

새로운 대시보드 (Dashboard)



1. 대시보드란?

효과적인 온라인 학습활동을 돕기 위해 사이버캠퍼스에 새로운 대시보드를 구축하였습니다. '대시보드'는 자신의 학습을 스스로 진단하고 관리할 수 있도록 학습현황을 한눈에 보여주는 학습관리 지원 시스템입니다. 새로운 대시보드를 통해 내가 원하는 학습정보를 맞춤형으로 확인하고 관리하며 보다 효과적으로 학습하실 수 있습니다.

The screenshot shows the Ewha Cyber Campus dashboard. The interface is divided into several sections:

- Header:** Ewha Cyber Campus logo, user name (김마리), time (02:51:39), and navigation icons.
- Left Sidebar:** Navigation menu with icons for home, courses, my courses, my activities, and notifications.
- Main Content Area:**
 - 학습활동 현황 (Learning Activity Status):** Section 1. Includes filters for course type (교과 강좌, 비교과, eClass) and a calendar for June 2022. It shows progress for video (동영상 0/2) and quiz (퀴즈 0/2). A callout box points to the quiz progress, stating: "주요 학습활동 정보와 이수 여부 표시" (Display major learning activity information and completion status).
 - 나의 강좌 (My Courses):** Section 2. Shows a list of courses with progress bars. A callout box points to the progress bar, stating: "시간표 및 수강교과목 정보 제공" (Provide timetable and course information).
 - 나의 활동 (My Activities):** Section 3. Shows a graph of activity scores and a bar chart comparing scores with the average. A callout box points to the bar chart, stating: "교과목별 활동 지수, 학습활동 이수율 표시" (Display activity index by course and learning activity completion rate).
- Right Sidebar:**
 - 공지사항 (Notice):** List of notices with dates and times.
 - 진행강좌 공지 (In-progress course notice):** List of notices for ongoing courses.



II. 대시보드 구성 - 1. 학습활동 현황

“학습활동 현황”에서는 ❶ 강좌 구분별, ❷ 학습활동별로 학습 상태를 확인할 수 있습니다.

최근 업데이트: 2022-05-26 09:33:06

대시보드 설정

학습활동 현황

❶ 교과 강좌 비교과 eClass

- 학습활동 현황은 이수 설정이 된 7개 학습활동(파일, 동영상, 퀴즈, 과제, 턴잇인(Turnitin), 게시판, 토론방)만 표시됩니다.
- 현재 시범운영중이오니, 반드시 강의실 내 전체 학

조회기간 설정

이수 완료 학습활동 수 학기 (수강중인 강좌의 모든 학습자원/활동) 기간 선택

❷

❸

❹ 완료된 활동 숨기기 교과목명 순

파일 20 / 20 동영상 12 / 14 퀴즈 3 / 5 과제 0 / 2

[주거와환경 (01)] 8장부터 12장까지 이수 설정된 학습활동 수입니다.
기간: 2022-05-13 09:17:00 ~ 2022-06-07 23:59:00

[주거와환경 (01)] 중간고사
기간: 2022-04-27 19:15:00 ~ 2022-04-27 21:15:00

[주거와환경 (01)] 1강부터 6강까지 내용 범위에 해당하는 퀴즈입니다.
기간: 기간제한없음 ~ 2022-04-26 23:59:00

미이수 학습활동

마감된 미이수 학습활동

이수 완료한 학습활동

❸ 학습활동 우측의 체크박스를 통해 학습활동 완료 여부를 확인할 수 있습니다.

❹ ‘완료된 활동 숨기기’ 기능을 통해 완료된 학습활동을 숨길 수 있습니다. 교과목 순, 마감일 순으로 정렬 가능합니다.

※ 학습활동별 기본 완료 조건 및 표시 순서

학습활동	학습완료 조건(교수자가 변경 가능)
파일	다운로드
동영상	학습인정 진도율 이상 시청
퀴즈	퀴즈 제출
과제	과제 제출
턴잇인	과제 제출
게시판	글 혹은 답변 등록
토론방	주제글 혹은 답변 등록



II. 대시보드 구성 - 2. 나의 강좌

“나의 강좌”에서는 현재 수강 중인 전체 강좌 목록과 함께 강좌별 학습활동 이수현황을 확인할 수 있습니다. 시간표 형태 혹은 목록형 중 원하는 방식을 선택하여 확인할 수 있습니다.

나의 강좌 ?

청강 수업 제외 ☐

강의 시간표	전체	비교과과정	교과과정	e-Class
<div> <div>학부</div> <div>식품화학 (01)</div> <div>김영석</div> </div> <div> <div>79%</div> <div>1</div> <div>2</div> <div>3</div> </div>				
<div> <div>대학원</div> <div>주거와환경 (01)</div> <div>김마리</div> </div> <div> <div>91%</div> <div></div> <div></div> <div></div> </div>				

- ① “학습활동 현황”에서 표시하는 학습활동의 이수율을 확인할 수 있습니다.
학습활동 이수율의 계산 방법은 다음과 같습니다.

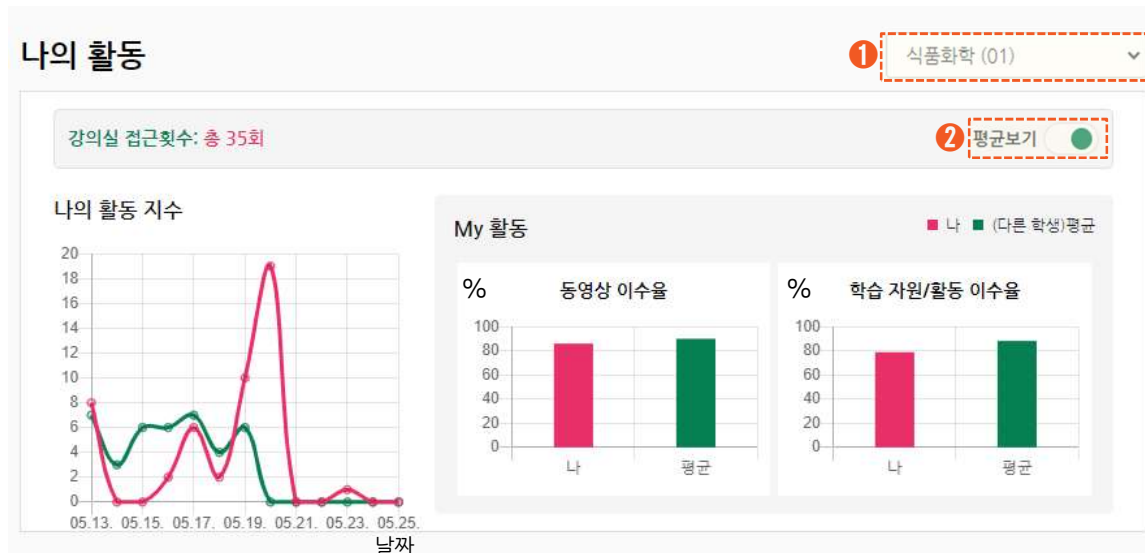
$$\text{학습활동 이수율} = \frac{\text{전체 이수 완료한 학습활동 수}}{\text{전체 이수 설정된 학습활동 수}} \times 100$$

- ② 강좌별 출석부로 이동하여 출석현황을 확인할 수 있습니다.
- ③ 강좌별 강의계획서로 이동합니다.



II. 대시보드 구성 - 3. 나의 활동

“나의 활동”에서는 학습현황을 그래프로 확인할 수 있습니다.



1 과목별로 활동지수를 확인할 수 있습니다.

나의 활동지수	최근 2주 간 나의 학습활동 패턴을 표시함. 강좌에서 주요 활동 횟수(강의실 접속, 학습활동 접근, 글쓰기, 과제물 제출 등)를 표시함
동영상 이수율	동영상 이수율 = $\frac{\text{이수 완료한 동영상 수}}{\text{이수 설정된 동영상 수}} \times 100$
학습활동 이수율	“나의 강좌”의 학습활동 이수율을 그래프로 표시함

2 평균보기를 통해 해당 강좌를 수강하는 다른 수강생들의 평균활동지수와 나의 활동지수를 비교해볼 수 있습니다.



III. 대시보드 설정

‘나의 강좌’ 목록의 순서를 변경하고, 대시보드에 표시될 정보를 선택하여 설정할 수 있습니다.

■ ‘나의 강좌’ 설정하기

아이콘을 이동해서 강좌 순서를 변경하실 수 있습니다.

	강좌명	담당교수	표시여부
1	eClass 2022-1 응급처치 및 심폐소생술 실습 2	교직부, 김주하, 이소라, 최애란, 전윤주, 이정혜	2 표시
	교과 식품화학 (01)	김영석	표시
	교과 주거와환경 (01)	김마리	표시
	비교과 2022-1학기 교육대학원 교육현장 역량강화 프로그램	교육대학원	표시

① 드래그하여 ‘나의 강좌’에 표시될 강좌의 순서를 원하는 대로 설정할 수 있습니다.

② ‘나의 강좌’ 목록에 강좌를 표시하거나 숨기도록 설정할 수 있습니다.

■ 대시보드 설정하기

영역명	표시여부	기본값 설정
나의 강좌	3 -	4 교과 강좌
학습활동 현황	표시	퀴즈
나의 활동	표시	-

③ 필요한 정보만 빠르게 확인할 수 있도록 대시보드에 제시될 정보를 선택하여 설정할 수 있습니다.

④ 대시보드 접근 시 표시되는 탭의 기본값(디폴트)을 설정할 수 있습니다.

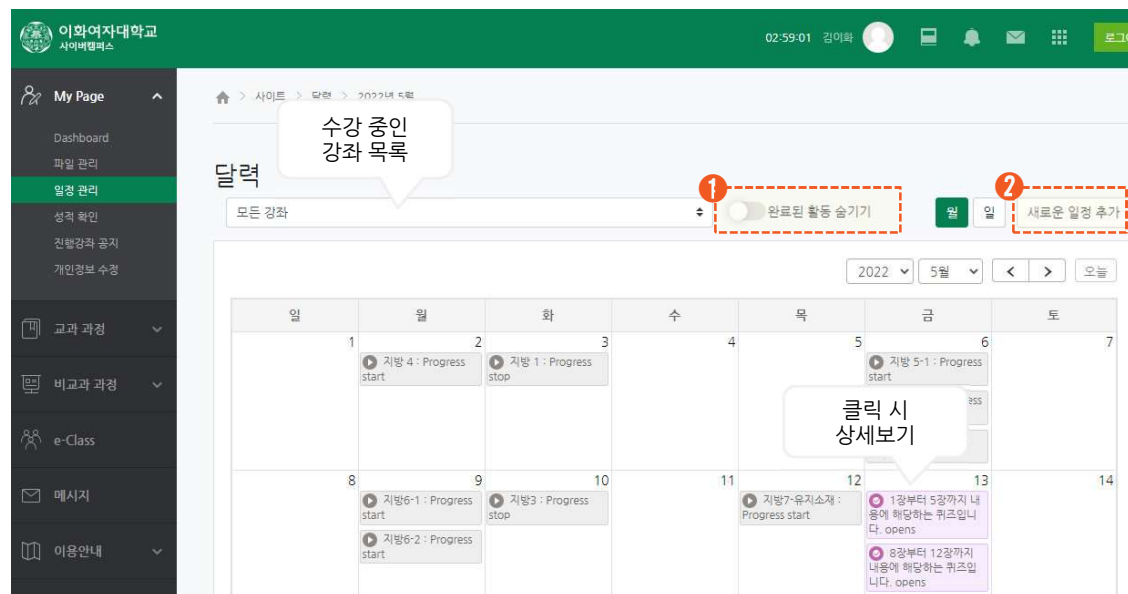
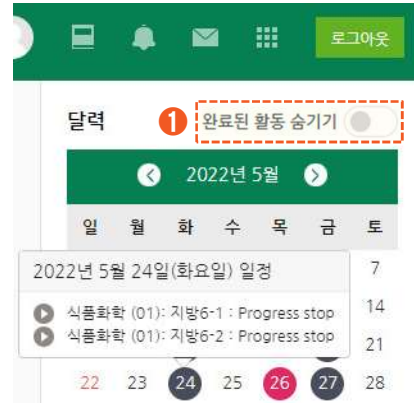


IV. 일정 관리

대시보드 우측의 달력에 표시된 날짜를 클릭하거나
“My Page” - “일정 관리” 를 클릭하면
학습자가 수강중인 강좌의 주요 일정을 확인할 수 있습니다.

① “완료된 활동 숨기기” 기능을 통하여
미이수 학습활동 만을 확인하실 수도 있습니다.

이수 기간이 설정되지 않은 학습활동은 표시가 되지 않으며,
일부 학습활동(과제, 퀴즈 등) 은 종료일만 표시 됩니다.



② 새로운 일정 추가를 클릭하여 일정을 추가할 수 있습니다.

제목 ①

날짜

2022

6월

19

07

49

📅

일정 유형

사용자

이 양식에는 ① 로 표시된 필수 항목이 있습니다.
[더 보기](#)

저장



V. 나의 학습활동 현황

사이버캠퍼스의 교과목 강의실 상단에 “나의 학습활동 현황”이 표시 됩니다.



- ① 이번 학기 강의실 메인에 접속한 횟수를 표시합니다.
- ② 교과목내 이수 설정된 학습활동의 개수와 이수 완료한 개수를 모든 학습활동 별로 표시합니다.
- ③ 대시보드의 “나의 활동”에 표시되는 “활동 지수”, “동영상 이수율”, “학습활동 이수율”을 그래프로 표시합니다.
- ④ “나의 학습활동 현황” 접기 / 펴기